



**COMUNE DI PIATEDA**

(Provincia di Sondrio)

# **MENSA SCOLASTICA INFANZIA/PRIMARIA**

Guida alla presentazione delle domande di iscrizione  
con SPID

La domanda deve essere presentata mediante la piattaforma telematica il cui accesso è presente scorrendo la home page del sito internet del Comune di Piateda (<https://www.comune.piateda.so.it/>) e selezionare in basso su “Albo Pretorio e Atti Online”

The screenshot shows the homepage of the Comune di Piateda website. At the top, there is a navigation bar with the text "Regione Lombardia". Below this, there is a row of six service tiles: "Servizio di mediazione linguistica e culturale", "del Consiglio Comunale", "Geolocalizzazione", "Tutti gli itinerari", "Stadio della Canoa - Località Boffetto", and "Scopri i migliori sentieri in Valtellina: trova l'itinerario perfetto".

Below the navigation bar, there is a section titled "Servizi Online" containing eight tiles:

- Amministrazione Trasparente
- Albo Pretorio e Atti Online** (highlighted with a red arrow): Consultazione albo, delibere, determine e atti ufficiali
- Portale Servizi Telematici: Clicca sul link per collegarti a [impresainungiorno](#)
- PagoPA
- V.A.S.P. Online: Richiesta/Rinnovo autorizzazione per strade a Viabilità Agro Silvo Pastorale
- Cartografia comunale online: accesso al pgt e cartografie
- PGT Piateda
- Certificati Online

At the bottom of the page, there is a dark blue footer section with the following content:

- Comune di Piateda** (with the municipal coat of arms)
- Area Documentale**
  - Bandi di Gara
  - Bandi di Concorso
  - Regolamenti e Statuto
- Siti Tematici**
  - Regione Lombardia
  - Provincia di Sondrio
  - Ancitel - La Rete dei Comuni Italiani

The Windows taskbar at the bottom shows the time as 16:42 on 08/06/2023.

Si apre la seguente schermata cliccare su Pratiche

The screenshot shows the 'Portale dei servizi - Servizi online' of the 'Comune di Piateda'. The page features a header with the municipality's logo and name. Below the header, there are six service tiles arranged in a 2x3 grid:

- ATTI**: Consultazione atti ufficiali: delibere, determine, ordinanze. (Image: hand pointing at a tablet screen)
- PRATICHE**: Compilazione modelli online o download moduli da inviare anche via mail. (Image: hands typing on a keyboard)
- DEMOGRAFICI**: Consultazione dati personali, autocertificazioni, richieste di residenza, ... (Image: hand pointing at a tablet screen)
- TRASPARENZA**: Albo pretorio, atti di concessione, Bandi, ... (Image: Euro banknotes and coins)
- SERVIZI SCOLASTICI**: Iscrizione servizi mensa, scuolabus o consultazione fatture (Image: stacks of papers)
- PAGAMENTI ONLINE**: Pagamenti online messi a disposizione dell'ente. (Image: pagoPA logo)

The browser's taskbar at the bottom shows the time as 10:05 on 08/06/2023.

Nella schermata seguente cliccare sul pulsante [Apertura pratiche](#)

Comune di Piateda | Portale dei servizi - Servizi online

piateda.cmsondrio.it/servizionline.aspx?S=100

CITTADINI | IMPRESE | ALTRI ENTI

/ CITTADINI / PRATICHE

## PRATICHE

### Sezione Interattiva

**Apertura pratiche**

Strumenti per la presentazione o l'integrazione di una pratica in modalità telematica

### Sezione Informativa

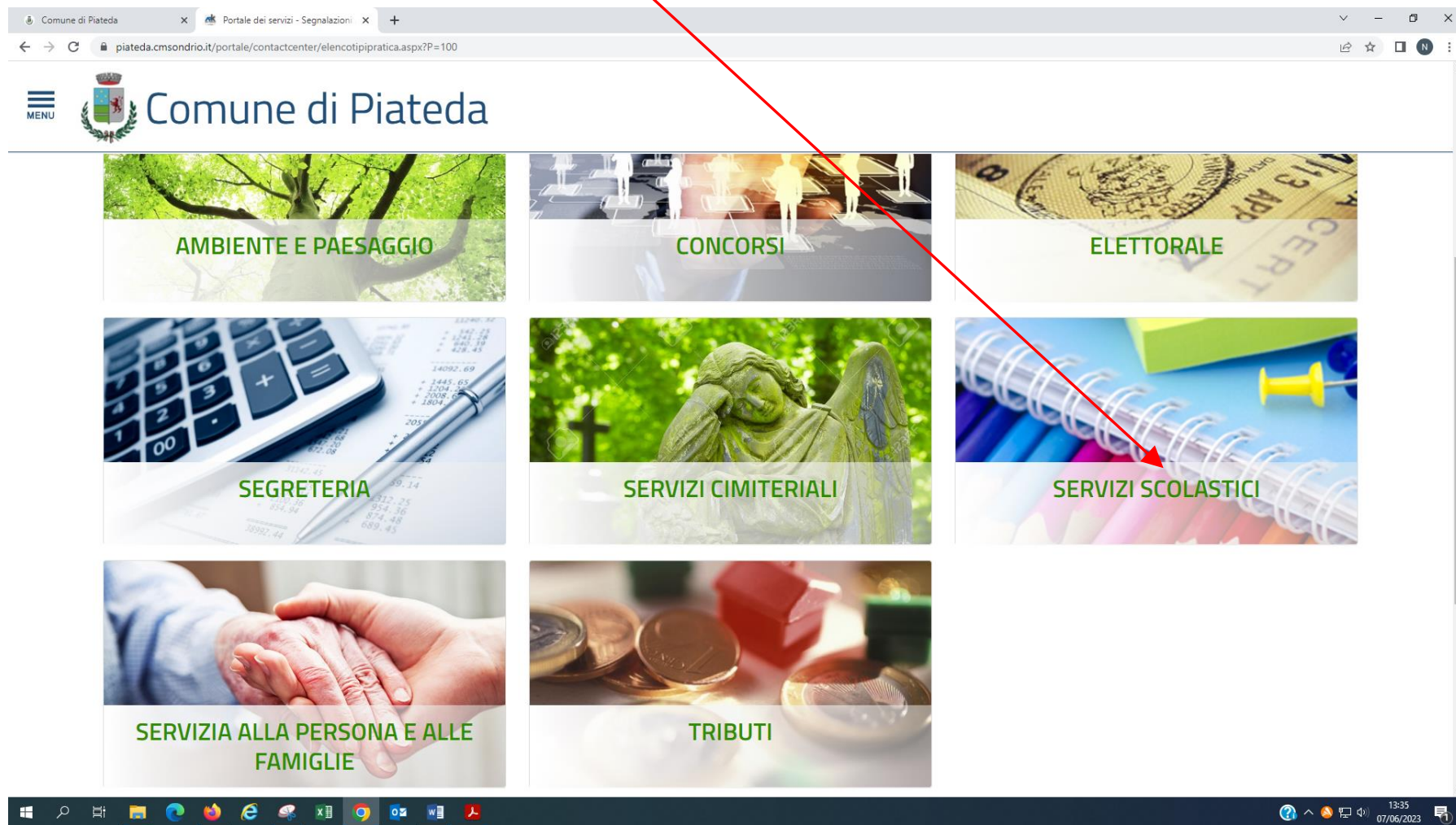
**Consultazione pratiche**

Consultazione delle proprie pratiche

**Consultazione protocolli**

Consultazione dello stato avanzamento dei protocolli collegati alle istanze online

E in quella successiva cliccare su Servizi scolastici



Si apre la seguente schermata l'utente deve cliccare sul servizio che intende richiedere

The screenshot shows a web browser window with the address bar displaying the URL: `piateda.cmsondrio.it/portale/contactcenter/elencopratiche.aspx?CCAT=SCUO&P=100`. The page header includes the text "SERVIZI ONLINE" and an "ACCEDI" button. The main header features the "Comune di Piateda" logo and a navigation bar with tabs for "CITTADINI", "IMPRESE", and "ALTRI ENTI". Below this, a breadcrumb trail reads: `/ CITTADINI / PRATICHE / APERTURA PRATICHE`.

The main content area is titled "PRATICHE ONLINE". It contains a green button labeled "Avvia Pratica". Below this button, there is a list of services, each preceded by a small icon of a building:

- Mensa scolastica (accesso libero senza registrazione)
- Mensa scolastica (accesso solo con SPID)
- Trasporto (accesso libero senza registrazione)
- Trasporto (accesso solo con SPID)

A red arrow points from the top of the page down to the "Mensa scolastica (accesso solo con SPID)" link.

The footer of the page includes a "Contatti" section and a system tray at the bottom showing the date and time as "10:09 04/07/2023".

**LE MODALITA' PER L' ISCRIZIONE AL SERVIZIO MENSA SCUOLA DELL'INFANZIA O AL SERVIZIO MENSA PER LA SCUOLA PRIMARIA SONO IDENTICHE**

Clicca su Mensa scolastica (accesso solo con SPID)

The screenshot shows the 'Comune di Piaveda' website. The browser address bar displays 'piaveda.cmsondrio.it/portale/contactcenter/elencopratiche.aspx?CCAT=SCUO&P=100'. The page header includes 'SERVIZI ONLINE' and an 'ACCEDI' button. The main navigation bar features 'CITTADINI', 'IMPRESE', and 'ALTRI ENTI'. Below this, a breadcrumb trail reads 'CITTADINI / PRATICHE / APERTURA PRATICHE'. The 'PRATICHE ONLINE' section is highlighted, and a green 'Avvia Pratica' button is visible. A list of services is shown, with a red arrow pointing to the link 'Mensa scolastica (accesso solo con SPID)'. Below this link are three sub-options: 'Richiesta di cancellazione dal servizio di Mensa Scolastica', 'Richiesta di iscrizione al servizio mensa per la Scuola dell'Infanzia', and 'Richiesta di iscrizione al servizio mensa per la Scuola Primaria'. Other services listed include 'Trasporto (accesso libero senza registrazione)' and 'Trasporto (accesso solo con SPID)'. The Windows taskbar at the bottom shows the date as 04/07/2023 and the time as 10:11.

Comune di Piaveda

SERVIZI ONLINE ACCEDI

MENU

CITTADINI IMPRESE ALTRI ENTI

/ CITTADINI / PRATICHE / APERTURA PRATICHE

PRATICHE ONLINE

Avvia Pratica

- Mensa scolastica (accesso libero senza registrazione)
- Mensa scolastica (accesso solo con SPID)
  - Richiesta di cancellazione dal servizio di Mensa Scolastica
  - Richiesta di iscrizione al servizio mensa per la Scuola dell'Infanzia
  - Richiesta di iscrizione al servizio mensa per la Scuola Primaria
- Trasporto (accesso libero senza registrazione)
- Trasporto (accesso solo con SPID)



**Iscrizione mensa infanzia** – Selezionando richiesta di iscrizione al servizio mensa per la Scuola dell'Infanzia si apre la schermata seguente, cliccando su **Scheda informativa** si trovano le informazioni principali per procedere alla compilazione della domanda.

The screenshot shows the 'Comune di Piateda' website. The browser address bar displays 'piateda.cmsondrio.it/portale/contactcenter/elencopratiche.asp?CCAT=SCUO&P=100'. The page header includes 'SERVIZI ONLINE' and an 'ACCEDI' button. The main navigation bar features 'CITTADINI', 'IMPRESE', and 'ALTRI ENTI'. Below this, a breadcrumb trail reads 'CITTADINI / PRATICHE / APERTURA PRATICHE'. The 'PRATICHE ONLINE' section is highlighted, and a green 'Avvia Pratica' button is visible. The list of services includes 'Mensa scolastica (accesso libero senza registrazione)', 'Mensa scolastica (accesso solo con SPID)', and 'Trasporto (accesso libero senza registrazione)'. Under the 'Mensa scolastica (accesso solo con SPID)' category, two radio buttons are present: 'Richiesta di cancellazione del servizio di Mensa Scolastica' and 'Richiesta di iscrizione al servizio mensa per la Scuola dell'Infanzia'. A red arrow points from the text in the instruction above to the second radio button. Below the radio buttons is a blue 'SCHEDE INFORMATIVA' button. To the right, there is a blue 'AVVIA PRATICA' button. The Windows taskbar at the bottom shows the date as 04/07/2023 and the time as 10:14.



Selezionata la **SCHEDA INFORMATIVA** si apre la seguente schermata. Avendo scelto l'iscrizione con lo SPID, non è necessario stampare la **Domanda**; si ricorda che è necessario allegare la ricevuta del pagamento della quota di iscrizione da effettuare con PAGOPA (vedi Informativa); nei **Documenti** si trovano in elenco quelli **obbligatori** e i documenti che a seconda di quello che si è dichiarato in sede di compilazione devono essere allegati alla domanda; clicca su **AVVIA PRATICA**

Comune di Piateda

Domanda di iscrizione mensa scolastica: completare il modello nella pagina successiva.  
ATTENZIONE: per inviare la domanda è necessario avere la ricevuta del pagamento della quota di iscrizione mediante pagamento da effettuarsi con PagoPA

**Modulistica**

DESCRIZIONE
Modello iscrizione mensa scuola dell'infanzia (SPID)

**Documenti**

DESCRIZIONE
Attestazione ISEE in corso di validità ( per usufruire delle agevolazioni tariffarie)
Certificazione medica intolleranze
Certificazione medica allergie
Ricevuta di pagamento della quota di iscrizione al servizio

Documento obbligatorio

**AVVIA PRATICA**

Se la scheda informativa non viene aperta si può procedere ad avviare la pratica direttamente cliccando su

The screenshot shows the 'Comune di Piateda' website. The browser address bar displays 'piateda.cmsondrio.it/portale/contactcenter/elencopratiche.aspx?CCAT=SCUO&P=100'. The page header includes 'SERVIZI ONLINE' and an 'ACCEDI' button. The main navigation bar has tabs for 'CITTADINI', 'IMPRESE', and 'ALTRI ENTI'. Below this, a breadcrumb trail reads 'CITTADINI / PRATICHE / APERTURA PRATICHE'. The 'PRATICHE ONLINE' section is highlighted. Under the 'Avvia Pratica' heading, there are two expandable sections. The first section, 'Mensa scolastica (accesso libero senza registrazione)', contains two links: 'Richiesta di cancellazione dal servizio di Mensa Scolastica' and 'Richiesta di iscrizione al servizio mensa per la Scuola dell'Infanzia'. Below these links are two buttons: 'SCHEDA INFORMATIVA' and 'AVVIA PRATICA'. The second section, 'Mensa scolastica (accesso solo con SPID)', contains two links: 'Trasporto (accesso libero senza registrazione)' and 'Trasporto (accesso solo con SPID)'. A red arrow originates from the top right of the page and points directly to the 'AVVIA PRATICA' button. The Windows taskbar at the bottom shows the date as 26/06/2023 and the time as 09:37.

Comune di Piateda

SERVIZI ONLINE ACCEDI

MENU

CITTADINI IMPRESE ALTRI ENTI

/ CITTADINI / PRATICHE / APERTURA PRATICHE

PRATICHE ONLINE

Avvia Pratica

Mensa scolastica (accesso libero senza registrazione)

- Richiesta di cancellazione dal servizio di Mensa Scolastica
- Richiesta di iscrizione al servizio mensa per la Scuola dell'Infanzia

SCHEDA INFORMATIVA

AVVIA PRATICA

Mensa scolastica (accesso solo con SPID)

Trasporto (accesso libero senza registrazione)

Trasporto (accesso solo con SPID)

Cliccare su *Accedi al servizio*

Comune di Piateda

Portale dei servizi - Login

piateda.cmsondrio.it/login.aspx


SERVIZI ONLINE ACCEDI

MENU

Comune di Piateda

CITTADINI IMPRESE ALTRI ENTI


**IDENTITA' DIGITALE**  
Accedi con la tua Identita' Digitale utilizzando i sistemi di autenticazione quali SPID, CIE, CNS o altre tipologie identificate dall'Ente

 **Accedi al servizio**

**LOGIN E PASSWORD**  
Accesso consentito alle sole partite iva

Login

Password

 **Entra con LOGIN**

Avviso D.L. 16 luglio 2020, n. 76

Contatti

10:21 04/07/2023

## Cliccare su Entra con SPID

The screenshot shows a web browser window with the address bar displaying `cittadinodigitale.it/apkauthgatewayui/AuthService/index`. The page header includes the logo and name of the **Comune di Piaveda**. Below the header, a breadcrumb trail shows **Home / Login**.

The main content area is divided into three columns, each representing a different digital identity system:

- SPID**: The first column contains text explaining the SPID (Sistema Pubblico di Identità Digitale) and its use. It mentions that users can access services with their unique digital identity. A red arrow points to the **Entra con SPID** button, which features a user icon. Below the button are logos for **spid** and **AgID** (Agenzia per l'Italia Digitale).
- Cie ID**: The second column contains text about the Cie ID app, which allows access to public services. It mentions the **Carta d'identità elettronica (CIE 3.0)**. Below the text is the **Entra con CIE** button, which features the Cie ID logo.
- CNS**: The third column contains text about the CNS (Carta Nazionale dei Servizi), a smart card or token USB. It mentions the **Tessera Sanitaria (TS-CNS)** and the **Carta d'Identità Elettronica (CIE 3.0)**. Below the text is the **Entra con CNS** button, which features a smart card icon.

At the bottom of the page, there is a footer with the text **© APKAPPA 2023**. The Windows taskbar is visible at the very bottom, showing various application icons and the system clock indicating 10:22 on 04/07/2023.

## Scegliere il gestore di identità accreditati dall'Agenzia per l'Italia Digitale (AgID)

The screenshot shows a web browser window with the URL `cittadinodigitale.it/apkauthgatewayui/AuthService/index`. The page is titled "Login - Comune di Piateda". A red arrow points from the text "Scegliere il gestore di identità accreditati dall'Agenzia per l'Italia Digitale (AgID)" to a dropdown menu that lists various identity providers. The main content area is divided into three columns, each with a heading and a button to "Entra con" (Login with) a specific identity system.

**Left Column: Sistema Pubblico di Identità Digitale (SPID)**

di accesso che consente di utilizzare, con un'identità digitale unica, i servizi online della Pubblica Amministrazione. Se sei già in possesso del **Sistema Pubblico di Identità Digitale (SPID)**, accedi con le credenziali del tuo gestore. Se non hai ancora un'identità digitale, [clicca qui](#) per richiederla ad uno dei gestori autorizzati.

*Non sono utilizzabili le identità SPID rilasciate a persone giuridiche, per le quali è ancora in corso da parte di AgID la definizione delle relative Linee guida di funzionamento.*

**Entra con SPID**

**Right Column: Carta d'Identità Elettronica (CIE 3.0)**

Amministrazioni italiane e ai servizi erogati dagli stati membri dell'Unione Europea, mediante la **Carta d'Identità Elettronica (CIE 3.0)**. Per maggiori informazioni sull'utilizzo e per il download dell'apposita APP, [cliccare qui](#).

**Entra con CIE**

**Right Column: Tessera Sanitaria (TS-CNS)**

token USB per accedere ai servizi online della Pubblica Amministrazione.

Per accedere con la CNS usando la **Tessera Sanitaria (TS-CNS)** è necessario avere a disposizione il PIN o richiederlo in uno degli sportelli abilitati della tua Regione, aver installato il software per il suo funzionamento ed un lettore di smart card se necessario. [Clicca qui](#) per il download del software applicativo.

Per accedere con la **Carta d'Identità Elettronica (CIE 3.0)** è necessario avere a disposizione il PIN, aver installato il software per il suo funzionamento ed un lettore di smart card NFC. [Clicca qui](#) per il download del software applicativo.

**Entra con CNS**

**Bottom Section: Lista di Gestori di Identità**

Prima di accedere al servizio, verifica che il tuo lettore di smart card sia correttamente configurato e la tessera prescelta (CNS/TS-CNS/CIE) sia inserita.

- etnaID
- NamirialID
- Poste ID
- SpidItalia
- TIM id
- Lepada
- InfoCamere
- INFOCERT ID
- TeamSystem ID | spid
- SIELTE id
- areba.it ID

Accedere con QR Code oppure inserire nome utente e password

Comune di Piateda Login IDP

posteid.poste.it/jod-login-schema/login.jsp

**spid** Poste ID NUOVO ABILITATO spid

Richiesta di accesso SPID 2 da  
Comune di Piateda

NOME UTENTE  
*inserisci e-mail*

PASSWORD  
*inserisci password*

Hai dimenticato il nome utente o la password?

ANNULLA ENTRA CON SPID

Non hai ancora SPID? [Registrati](#)

Accedi più rapidamente.  
Inquadra il QR Code con l'App PosteID.  
Il codice è valido per 97 secondi

**spid** AgID Agenzia per l'Italia Digitale

16:47 04/07/2023

Cliccare su ACCONSENTO

The screenshot shows a web browser window with two tabs: 'Comune di Piateda' and 'Login IDP'. The address bar shows the URL 'posteid.poste.it/jod-login-schema/consent.jsp'. The page has a blue header with the 'spid' logo on the left and the 'Poste ID NUOVO ABILITATO spid' logo on the right. The main content area is white and contains the following text:

Richiesta di accesso SPID 2 da  
Comune di Piateda

I seguenti dati stanno per essere inviati al fornitore dei servizi

- Codice identificativo
- Nome
- Cognome
- Luogo di nascita
- Data di nascita
- Sesso
- Codice fiscale
- Provincia di nascita
- Numero di telefono mobile
- Indirizzo di posta elettronica

At the bottom of the white area are two buttons: 'NON ACCONSENTO' (outlined) and 'ACCONSENTO' (solid blue). A red arrow points from the top-left text 'Cliccare su ACCONSENTO' to the 'ACCONSENTO' button. Below the buttons, there is a link: 'Per consultare l'informativa sul trattamento dei dati personali ai sensi del Regolamento 2016/679/UE clicca qui'.

The footer of the page is dark blue and contains the 'spid' logo, the AgID logo (with the text 'Agenzia per l'Italia Digitale'), and the system clock showing '16:48' and '04/07/2023'.



Dopo essere entrati con lo SPID si apre questa schermata; i campi relativi ai dati del genitore richiedente sono già compilati di default; completare i campi con \*

Comune di Piateda

MENSA SCOLASTICA (ACCESSO SOLO CON SPID)  
RICHIESTA DI ISCRIZIONE AL SERVIZIO MENSA PER LA SCUOLA DELL'INFANZIA

Dati Richiedente | Dati Pratica | Documentazione da Allegare | Carica Documentazione | Invio Pratica | Scheda Riepilogativa

Per procedere con la richiesta è necessario compilare tutti i campi contrassegnati con '\*' inserendo i propri dati. I valori presenti sono quelli forniti al momento della registrazione. Per un corretto funzionamento delle sezioni presenti nelle pratiche online, assicurarsi che la funzione del tuo browser di [blocco popup sia disattivata](#).

I dati di seguito visualizzati sono stati acquistati dalla tua registrazione al portale servizi online. Se vi sono state modifiche, ti consigliamo di aggiornare anche il tuo profilo utente.

**Codice Fiscale\***  
XXXXXXXXXX

**Cognome\*** Valsecchi **Nome\*** XXXXXXXXXXXX **Sesso\*** Femmina

**Comune Nascita\*** CHIAVENNA **Data Nascita\*** XXXXXXXXXXXX

**Cittadinanza\*** ITALIANA

**Dati di residenza**

**Indirizzo\***  
**Civico**  
**Esponente/Interno**

**Comune\*** **CAP\*** **Provincia\***

Compila i campi con \* e clicca su AVANTI

Comune di Piateda

Comune\*

CAP\*

Provincia\*

Email\*

PEC

Cellulare\*

Telefono

AVANTI →

**COMUNE DI PIATEDA**  
https://www.comune.piateda.so.it

**Contatti**  
Via Ragazzi del 99 nr. 1  
23020 PIATEDA (SO)  
Tel: 0342/370221  
Fax: 0342/370598  
PEC: protocollo.piateda@cert.provincia.so.it

hyperSIC10  
public webapp

hyperSICPortal® 2023 APKAPPA s.r.l.

Compilare i campi con \*

Comune di Piateda

01 - Dati Generali Pratica

Richiesta Iscrizione al Servizio Mensa Scolastica – Scuola dell'Infanzia  
Deve essere compilata dal genitore pagante il servizio

Il/la Richiedente, in qualità di \*

Dichiarazione di Residenza: \*

CHIEDE per l'anno scolastico

L'ISCRIZIONE AL SERVIZIO

02 - DATI ALUNNO

Codice Fiscale Alunno \*

Cognome \*

Nome \*

Luogo di Nascita \*

Data di Nascita \*

Aprire il menù a tendina e selezionare se genitore, tutore o affidatario

Selezionare se residente o non

Compilare tutti i campi relativi ai dati dell'alunno

Comune di Piateda x Portale dei servizi - richiestaprat... +

piateda.cmsondrio.it/portale/contactcenter/istanzeonline.aspx?IDNODE=&IDC=641&IDR=&CW=SCUO

**Comune di Piateda**

Comune di Residenza \*

Provincia di residenza \*

CAP \*

Indirizzo di Residenza (Via,Piazza, ecc..) \*

Numero Civico

Anno Scolastico 2023/2024 ▼

Scuola Scuola dell'Infanzia ▼

Anno \* ▼

Sezione 1° 2° 3°

Nel campo **Anno** aprire il menù a tendina e selezionare l'anno di frequenza del bambino

Inserire la sez. A o B oppure ND se non si conosce

**03 - DICHIARA**

Che il proprio figlio/a:

Non ha intolleranze/allergie alimentari ☐


Ha intolleranze alimentari di cui si allega certificato medico ☐

Ha allergie alimentari e pertanto chiede dieta speciale di cui si allega certificazione medica, supportata da accertamenti ☐

## Barrare le voci che interessano

Comune di Piateda x Portale dei servizi - richiestaprat x Portale dei servizi - Servizi online x +

piateda.cmsondrio.it/portale/contactcenter/istanzeonline.aspx?IDNODE=&lDC=624&lDR=&CW=SCUO

 **Comune di Piateda**

**03 - DICHIARA**

*Che il proprio figlio/a:*

Non ha intolleranze/allergie alimentari ☐

Ha intolleranze alimentari di cui si allega certificato medico ☐

Ha allergie alimentari e pertanto chiede dieta speciale di cui si allega certificazione medica, supportata da accertamenti specifici, scientificamente validati (esami ematochimici, prick test, rast ecc...) che attestino l'allergia alimentare ☐

*(Solo se necessario) chiede di usufruire di dieta etica con esclusione di:*

Carni di manzo ☐

Carni di suino ☐

Carni di pollo/tacchino ☐


*A tal fine, il/la sottoscritto/a, consapevole delle responsabilità penali che si assume, ai sensi dell'art. 76 del decreto del Presidente della Repubblica 28 dicembre 2000, n. 445, per falsità in atti e dichiarazioni mendaci,*

12:58 08/06/2023

## Barrare i campi obbligatori e le voci che interessano

Comune di Piateda | Portale dei servizi - richiestaprat... | +

piateda.cmsondrio.it/portale/contactcenter/istanzeonline.aspx?IDNODE=&IDC=641&IDR=&CW=SCUO

 **Comune di Piateda**

**04 - DICHIARA ALTRESI'** Sezione con campi obbligatori non valorizzati

*Barrare opportunatamente le caselle:*

Di essere a conoscenza che la dieta speciale richiesta verrà formulata e approvata da parte dell'ATS di competenza territoriale; ☐

Di aver preso visione del sistema tariffario adottato dal Comune di Piateda; \* ☐

Di allegare ricevuta di pagamento di €15,00; ☐

*oppure*

Di allegare ricevuta di pagamento di € 5,00 (solo per chi ricade nella Fascia 1 ISEE da € 0,00 a € 6.200,00) relativa alla quota di iscrizione (pena la non accettazione della domanda); ☐

Di impegnarsi a pagare mensilmente, previa ricezione della relativa bolletta di pagamento, la tariffa prevista per il servizio di mensa scolastica. \* ☐

Di effettuare i pagamenti tramite PagoPA. \* ☐


Di impegnarsi a comunicare tempestivamente al servizio istruzione ogni cambiamento rispetto alla presente dichiarazione (residenza, scuola, ritiro). \* ☐

Di aver preso visione e di impegnarsi a rispettare il contenuto del Regolamento Comunale. \* ☐

Windows taskbar: 09:22 29/06/2023

Comune di Piateda | Portale dei servizi - richiestaprat... | +

piateda.cmsondrio.it/portale/contactcenter/istanzeonline.aspx?IDNODE=&IDC=641&IDR=&CW=SCUO

 **Comune di Piateda**


**05 - SOLO PER I RESIDENTI**

*L'eventuale agevolazione tariffaria viene concessa previa presentazione dell'attestazione ISEE in corso di validità, da allegare alla presente domanda e che rimarrà valida per tutta la durata dell'anno scolastico in corso (se non allegata dovrà essere consegnata entro il 31 Agosto).*

Chiede di usufruire delle tariffe agevolate ☐

Non chiede di usufruire delle tariffe agevolate ☐

chiede di usufruire della riduzione in misura del 50% sulla quota fissa e sulla quota pasto per il figlio ☐



Se si chiede di usufruire delle tariffe agevolate è obbligatorio allegare l'Isee. Nel caso in cui il richiedente non fosse ancora in possesso della certificazione Isee deve **allegare una nota con la quale comunica di trasmettere all'Ufficio Istruzione l'Attestazione entro il 31 agosto 2023.**

La documentazione da allegare viene richiesta successivamente.

L'allegata nota deve essere in formato pdf oppure Jpeg.

Il sottoscritto dichiara di avere preso visione dell'informativa sul trattamento dei dati personali; \* ☐

09:27 29/06/2023



Compilare entrambi i campi in quanto obbligatori e poi cliccare su AVANTI

Comune di Piateda

07 - PRIVACY Sezione con campi obbligatori non valorizzati

**Informativa Privacy:**  
Il Comune di Piateda effettuerà il controllo formale di tutte le domande pervenute e verificherà la veridicità delle informazioni fornite. Qualora da tali controlli emergessero dichiarazioni non veritiere, il dichiarante, ferma la responsabilità penale in cui può incorrere, decade dai benefici, ai sensi dell'art. 75 d.P.R. n. 445/2000 e successive integrazioni o modifiche. Ai sensi dell'art. 13 del Regolamento UE n. 2016/679 (Regolamento generale sulla protezione dei dati c.d. "GDPR") si porta a conoscenza dei richiedenti il servizio che i dati personali dell'interessato contenuti nella presente domanda saranno trattati per consentire l'espletamento della pratica amministrativa. I dati stessi verranno conservati negli archivi del Servizio Istruzione del Comune di Piateda secondo le vigenti disposizioni in materia. Il conferimento dei dati è necessario ed in caso di rifiuto ne scaturirà l'impossibilità di espletare regolarmente la pratica con la conseguente esclusione dal servizio. I dati saranno trattati da personale e da organi interni al Comune di Piateda, per quanto concerne il procedimento amministrativo; potranno essere comunicati al Ministero delle Finanze, alla Guardia di Finanza e alle Amministrazioni certificanti per i controlli previsti. Il titolare del trattamento dei dati personali è il Comune di Piateda e il responsabile è la sig.ra Roffinoli Chiara Resp. Dell'Area Amministrativo/Contabile, domiciliata per la carica presso il Comune di Piateda.

Il sottoscritto dichiara di avere preso visione dell'informativa sul trattamento dei dati personali; \*

Il sottoscritto acconsente al trattamento dei dati appartenenti a categorie particolari di dati personali. \*

← INDIETRO SOSPENDI AVANTI →

Se compare questa schermata bisogna cliccare su **chiudi** e provvedere a completare la domanda

The screenshot shows a web browser window with the URL `piateda.cmsondrio.it/portale/contactcenter/istanzeonline.aspx?IDNODE=&IDC=641&IDR=&CW=SCUO`. The page header includes the logo of the Comune di Piateda and the text "Comune di Piateda". A red warning box is overlaid on the page, containing the text: "Non tutti i campi obbligatori sono stati valorizzati: verificare le sezioni ancora in rosso o i campi contrassegnati con asterisco." A red arrow points from the text "cliccare su **chiudi**" in the instruction above to the "Chiudi" button in the warning box. The page content is divided into sections. The first section, titled "05 - SOLO PER I RESIDENTI", contains a paragraph about tariff concessions and a form with three checkboxes: "Chiede di usufruire delle tariffe agevolate" (checked), "Non chiede di usufruire delle tariffe agevolate" (unchecked), and "chiede di usufruire della riduzione in misura del 50% sulla quota fissa e sulla quota pasto per il figlio" (unchecked). The second section, titled "07 - PRIVACY Sezione con campi obbligatori non valorizzati", contains a paragraph about privacy policy and a form with two checkboxes: "Il sottoscritto dichiara di avere preso visione dell'informativa sul trattamento dei dati personali; \*" (checked) and "Il sottoscritto acconsente al trattamento dei dati appartenenti a categorie particolari di dati personali. \*" (unchecked).

Comune di Piateda

Non tutti i campi obbligatori sono stati valorizzati: verificare le sezioni ancora in rosso o i campi contrassegnati con asterisco.

Chiudi

05 - SOLO PER I RESIDENTI

L'eventuale agevolazione tariffaria viene concessa previa presentazione della domanda. L'attestazione rimarrà valida per tutta la durata dell'anno scolastico in corso. Nel caso in cui il richiedente non fosse ancora in possesso della certificazione Isce deve allegare una nota con la quale comunica di trasmettere all'Ufficio Istruzione l'Attestazione entro il 31 agosto.

Chiede di usufruire delle tariffe agevolate ☒

Non chiede di usufruire delle tariffe agevolate ☐

chiede di usufruire della riduzione in misura del 50% sulla quota fissa e sulla quota pasto per il figlio ☐

07 - PRIVACY Sezione con campi obbligatori non valorizzati

Informativa Privacy:

Il Comune di Piateda effettuerà il controllo formale di tutte le domande pervenute e verificherà la veridicità delle informazioni fornite. Qualora da tali controlli emergessero dichiarazioni non veritiere, il dichiarante, ferma la responsabilità penale in cui può incorrere, decade dai benefici, ai sensi dell'art. 75 d.P.R. n. 445/2000 e successive integrazioni o modifiche. Ai sensi dell'art. 13 del Regolamento UE n. 2016/679 (Regolamento generale sulla protezione dei dati c.d. "GDPR") si porta a conoscenza dei richiedenti il servizio che i dati personali dell'interessato contenuti nella presente domanda saranno trattati per consentire l'espletamento della pratica amministrativa. I dati stessi verranno conservati negli archivi del Servizio Istruzione del Comune di Piateda secondo le vigenti disposizioni in materia. Il conferimento dei dati è necessario ed in caso di rifiuto ne scaturirà l'impossibilità di espletare regolarmente la pratica con la conseguente esclusione dal servizio. I dati saranno trattati da personale e da organi interni al Comune di Piateda, per quanto concerne il procedimento amministrativo; potranno essere comunicati al Ministero delle Finanze, alla Guardia di Finanza e alle Amministrazioni certificanti per i controlli previsti. Il titolare del trattamento dei dati personali è il Comune di Piateda e il responsabile è la sig.ra Roffinoli Chiara Resp. Dell'Area Amministrativo/Contabile, domiciliata per la carica presso il Comune di Piateda.

Il sottoscritto dichiara di avere preso visione dell'informativa sul trattamento dei dati personali; \* ☒

Il sottoscritto acconsente al trattamento dei dati appartenenti a categorie particolari di dati personali. \* ☐

Se la domanda è stata compilata correttamente è possibile visualizzarne l'anteprima per l'eventuale controllo dei dati inseriti....poi clicca su **AVANTI**

Comune di Piateda

Portale dei servizi - richieste pratiche

piateda.cmsondrio.it/portale/contactcenter/istanzeonline.aspx?IDNODE=&IDC=642&IDR=&CW=SCUO

MENU

Comune di Piateda

Richiedente

Pratica

da Allegare

Documentazione

Pratica


Sequenziale

E' possibile visualizzare la modulistica per verificare la corretta predisposizione avvenuta in modo automatico.  
Scaricare la modulistica se contrassegnata come necessariamente da firmare. Nel caso non si disponga di una firma digitale, i documenti dovranno essere stampati, firmati manualmente, scansionati e ricaricati nella pagina successiva.

Modulistica da allegare alla pratica

DESCRIZIONE

Modello iscrizione mensa scuola dell'infanzia (SPID)



Documenti da allegare alla pratica

DESCRIZIONE

Attestazione ISEE in corso di validità ( per usufruire delle agevolazioni tariffarie)

Certificazione medica intolleranze

Certificazione medica allergie

Ricevuta di pagamento della quota di iscrizione al servizio

Documento obbligatorio

← INDIETRO

SOSPENDI

AVANTI →

Per caricare i documenti è sufficiente cliccare sulla freccia (freccia rossa per i documenti obbligatori) freccia blu per i documenti richiesti sulla base di quanto è stato dichiarato.

Comune di Piateda

Caricare la modulistica solo se contrassegnata come necessariamente da firmare. Completare gli allegati della pratica caricando, se necessario, la documentazione facoltativa.

Documentazione da allegare.

DESCRIZIONE	
Attestazione ISEE in corso di validità ( per usufruire delle agevolazioni tariffarie)	
Certificazione medica intolleranze	
Certificazione medica allergie	
Ricevuta di pagamento della quota di iscrizione al servizio	Documento obbligatorio

← INDIETRO    **SOSPENDE**    AVANTI →

Contatti

11:54 04/07/2023

Procedere cliccando su Ricevuta di pagamento della quota di iscrizione al servizio in automatico in questo campo viene visualizzata la descrizione del documento da allegare

Comune di Piateda

Caricare la modulistica solo se contrassegnata come necessariamente da firmare. Completare gli allegati della pratica caricando, se necessario, la documentazione facoltativa.

Documentazione da allegare.

DESCRIZIONE	
Attestazione ISEE in corso di validità ( per usufruire delle agevolazioni tariffarie)	
Certificazione medica intolleranze	
Certificazione medica allergie	
Ricevuta di pagamento della quota di iscrizione al servizio	Documento obbligatorio

Ricevuta di pagamento della quota di iscrizione al servizio

\*

The screenshot shows a web application interface for document management. A Windows File Explorer window is open, displaying the contents of the 'Desktop' folder. The 'RICEVUTA' folder is highlighted, and the 'Apri' button is clicked. Red arrows indicate the sequence of actions: from the 'Sfoglia' button in the application to the 'RICEVUTA' folder, then to the 'Apri' button, and finally back to the 'Sfoglia' button. The application interface includes a header with a logo, a main content area with a green box and a table of documents, and a footer with navigation buttons.

**File Explorer Content:**

Ultima modifica	Tipo	Dimensione
04/07/2023 09:01	Documento Adobe...	177 KB
04/07/2023 09:02	Documento Adobe...	177 KB
04/07/2023 09:02	Documento Adobe...	177 KB
29/06/2023 12:58	Documento Adobe...	394 KB
29/06/2023 12:43	Documento Adobe...	394 KB
04/07/2023 09:01	Documento Adobe...	177 KB
04/07/2023 09:02	Documento Adobe...	177 KB

**Application Interface Content:**

la pratica caricando, se necessario, la documentazione facoltativa.

Nome	Descrizione	Stato	Icona
Ricevuta di pagamento della quota di iscrizione al servizio		Documento obbligatorio	Icona di documento con freccia

Ricevuta di pagamento della quota di iscrizione al servizio

\*

[Sfoglia](#)

[← INDIETRO](#) [SOSPENDI](#) [AVANTI →](#)

Cliccare su Carica

Comune di Piateda | Portale dei servizi - richiestaprat... | +

piateda.cmsondrio.it/portale/contactcenter/istanzeonline.aspx?IDNODE=&lDC=642&lDR=&CW=SCUO

**Comune di Piateda**

Caricare la modulistica solo se contrassegnata come necessariamente da firmare. Completare gli allegati della pratica caricando, se necessario, la documentazione facoltativa.

Documentazione da allegare.

DESCRIZIONE	
Attestazione ISEE in corso di validità ( per usufruire delle agevolazioni tariffarie)	
Certificazione medica intolleranze	
Certificazione medica allergie	
Ricevuta di pagamento della quota di iscrizione al servizio	Documento obbligatorio

Ricevuta di pagamento della quota di iscrizione al servizio

\*  
RICEVUTA.pdf

**INDIETRO** **SOSPENDI** **AVANTI**

12:08 04/07/2023



Dopo aver cliccato su carica compare questa schermata. Se erroneamente è stato caricato un documento sbagliato è possibile eliminarlo cliccando sul cestino.

Se ci sono altri documenti da caricare procedere nello stesso modo sopra descritto (da *Pag. da 26 a pag. 27*)

Comune di Piateda

MENSA SCOLASTICA (ACCESSO SOLO CON SPID)  
RICHIESTA DI ISCRIZIONE AL SERVIZIO MENSA PER LA SCUOLA DELL'INFANZIA

Dati Richiedente | Dati Pratica | Documentazione da Allegare | **Carica Documentazione** | Invio Pratica | Scheda Riepilogativa

Caricare la modulistica solo se contrassegnata come necessariamente da firmare. Completare gli allegati della pratica caricando, se necessario, la documentazione facoltativa.

Documentazione da allegare.

DESCRIZIONE	
Attestazione ISEE in corso di validità ( per usufruire delle agevolazioni tariffarie)	
Certificazione medica intolleranze	
Certificazione medica allergie	
Ricevuta di pagamento della quota di iscrizione al servizio	

← INDIETRO | **SOSPENDE** | AVANTI →

Se la documentazione non è stata caricata viene visualizzato questo messaggio quindi cliccare su chiudi e procedere ad acquisire i documenti mancanti

The screenshot shows a web browser window with the URL `piateda.cmsondrio.it/portale/contactcenter/istanzeonline.aspx?IDNODE=&IDC=642&IDR=&CW=SCUO`. The page header includes the logo of the Comune di Piateda and the text "SERVIZI ONLINE". A user profile "Nicoletta Valsecchi" is logged in. A red arrow points to a pink warning box that says: "Attenzione: non tutta la documentazione obbligatoria è stata caricata." with a "Chiudi" button. Below the header, there are tabs for "CITTADINI", "IMPRESE", and "ALTRI ENTI". The main section is titled "AVVIO PRATICA TELEMATICA" and contains a card for "MENSA SCOLASTICA (ACCESSO SOLO CON SPID)" with the subtitle "RICHIESTA DI ISCRIZIONE AL SERVIZIO MENSA PER LA SCUOLA DELL'INFANZIA". Below this card are tabs for "Dati Richiedente", "Dati Pratica", "Documentazione da Allegare", "Carica Documentazione", "Invio Pratica", and "Scheda Riepilogativa". A green box contains the instruction: "Caricare la modulistica solo se contrassegnata come necessariamente da firmare. Completare gli allegati della pratica caricando, se necessario, la documentazione facoltativa." Below this, under the heading "Documentazione da allegare.", there is a table with the following rows:

DESCRIZIONE	
Attestazione ISEE in corso di validità ( per usufruire delle agevolazioni tariffarie)	
Certificazione medica intolleranze	
Certificazione medica allergie	
Ricevuta di pagamento della quota di iscrizione al servizio	Documento obbligatorio

The Windows taskbar at the bottom shows the date and time as 04/07/2023, 12:16.

Dopo aver caricato i documenti, completare la domanda cliccando su entrambe le dichiarazioni e clicca su INVIA

Comune di Piateda

MENSA SCOLASTICA (ACCESSO LIBERO SENZA REGISTRAZIONE)  
RICHIESTA DI ISCRIZIONE AL SERVIZIO MENSA PER LA SCUOLA DELL'INFANZIA

Dati Richiedente | Dati Pratica | Documentazione da Allegare | Carica Documentazione | **Invio Pratica** | Scheda Riepilogativa

**Domanda di presentazione pratica e tutela della privacy**

☒ Dichiaro di aver preso visione e di accettare le normative e le condizioni previste nella domanda.

☐ Dichiaro di aver preso visione dell'informativa ai sensi dell' art. 13 del Regolamento Europeo n. 2016/679 ed esprimo il consenso al trattamento dei dati.

← INDIETRO INVIA

Iscrizione mensa\_L....pdf | Iscrizione mensa\_L....pdf | Iscrizione mensa\_L....pdf

13:38  
29/06/2023

Viene visualizzato il messaggio di procedere con l'invio della domanda, cliccare su ok e attendere l'elaborazione della domanda

The screenshot shows a web browser window with the address bar displaying the URL: `piateda.cmsondrio.it/portale/contactcenter/istanzeonline.aspx?IDNODE=&IDC=642&IDR=&CW=SCUO`. The page header includes the logo of the Comune di Piateda and a navigation menu with the following tabs: CITTADINI, IMPRESE, and ALTRI ENTI.

A confirmation dialog box is displayed in the center of the screen, with a red arrow pointing to the 'OK' button. The dialog text reads: "piateda.cmsondrio.it dice: Procedere con l'invio della richiesta? Dopo aver premuto ok attendere il termine dell'elaborazione". The dialog has two buttons: 'OK' and 'Annulla'.

The main content area is titled 'AVVIO PRATICA TELEMATICA' and contains a section for 'MENZA SCOLASTICA (ACCESSO SOLO CON SPID) RICHIESTA DI ISCRIZIONE AL SERVIZIO MENSA PER LA SCUOLA DELL'INFANZIA'. Below this, there is a horizontal navigation bar with the following tabs: Dati Richiedente, Dati Pratica, Documentazione da Allegare, Carica Documentazione, Invio Pratica (highlighted), and Scheda Riepilogativa.

The 'Invio Pratica' section is titled 'Domanda di presentazione pratica e tutela della privacy' and contains two checkboxes, both of which are checked:

- ☒ Dichiaro di aver preso visione e di accettare le normative e le condizioni previste nella domanda.
- ☒ Dichiaro di aver preso visione dell'informativa ai sensi dell' art. 13 del Regolamento Europeo n. 2016/679 ed esprimo il consenso al trattamento dei dati.

At the bottom of the page, there are two buttons: '← INDIETRO' and 'INVIA'.

Dopo l'elaborazione dell'invio viene visualizzato il riepilogo della pratica; al vostro indirizzo mail riceverete la domanda protocollata e completa dei suoi allegati.

Cliccare su CHIUDI

Comune di Piateda

Portale dei servizi - richiestaprat... x

piateda.cmsondrio.it/portale/contactcenter/istanzeonline.aspx?IDNODE=&IDC=642&IDR=&CW=SCUO

MENSA SCOLASTICA (ACCESSO SOLO CON SPID)  
RICHIESTA DI ISCRIZIONE AL SERVIZIO MENSA PER LA SCUOLA DELL'INFANZIA

Dati Richiedente | Dati Pratica | Documentazione da Allegare | Carica Documentazione | Invio Pratica | Scheda Riepilogativa

RIEPILOGO PRATICA

Comunicazione

La sua pratica, relativa a: Mensa scolastica (accesso solo con SPID) - Richiesta di iscrizione al servizio mensa per la Scuola dell'Infanzia, è stata inoltrata con numero 237 in data 04/07/2023 alle ore 12:21

Dati personali

Nominativo: VALSECCHI NICOLETTA  
Residente in dddd  
Comune di CHIAVENNA (SO)  
Email: nicovalsecchi@virgilio.it  
PEC:

La ringraziamo per aver usufruito del servizio.

Riceverà in automatico una e-mail di conferma contenente i moduli da lei allegati.  
Successivamente, sempre via e-mail, le potranno essere comunicate ulteriori informazioni sull'istruttoria e lo stato avanzamento della sua pratica.  
In qualsiasi momento, usufruendo delle funzionalità del portale di consultazione/integrazione e stato avanzamento pratiche, potrà in autonomia avere informazioni inerenti la sua pratica.

CHIUDI

La pratica è conclusa

The screenshot shows a web browser window with the address bar displaying the URL: `piaveda.cmsondrio.it/portale/contactcenter/elencopratiche.aspx?AVV=1&CCAT=SCUO`. The page header includes the text "SERVIZI ONLINE" and the user name "Nicoletta Valsecchi" with an "ESCI" button. The main header features the Comune di Piaveda logo and the text "Comune di Piaveda". A green notification box in the center of the page states: "La pratica è stata inserita con successo." with a "Chiudi" button. Below the header, there is a navigation bar with the categories "CITTADINI", "IMPRESE", and "ALTRI ENTI". The main content area is titled "PRATICHE ONLINE" and contains three tabs: "Avvia Pratica" (highlighted), "Pratiche Sospese", and "Pratiche da Integrare". Under the "Avvia Pratica" tab, there is a list of services: "Mensa scolastica (accesso libero senza registrazione)", "Mensa scolastica (accesso solo con SPID)", "Trasporto (accesso libero senza registrazione)", and "Trasporto (accesso solo con SPID)". The footer of the page includes the Comune di Piaveda logo, the text "COMUNE DI PIAVEDA", the "Contatti" section with the address "Via Ragazzi del 99 nr. 1" and "23020 PIAVEDA (SO)", and a logo for "hyperSIC10". The Windows taskbar at the bottom shows the date and time as "04/07/2023 12:27".